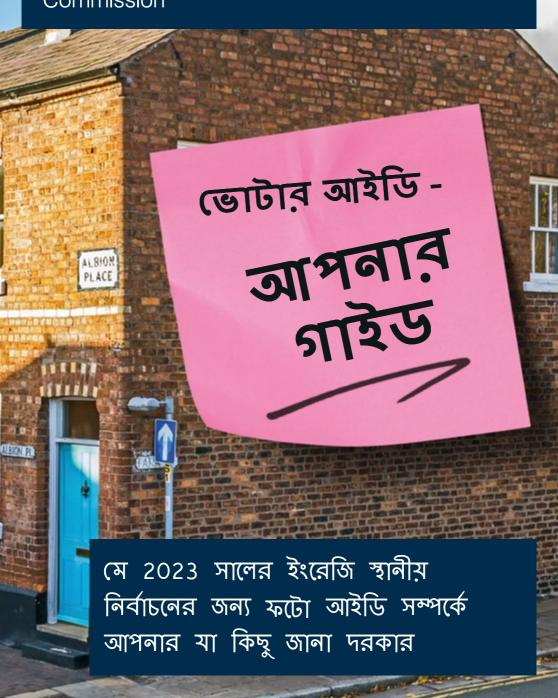
The Electoral Commission

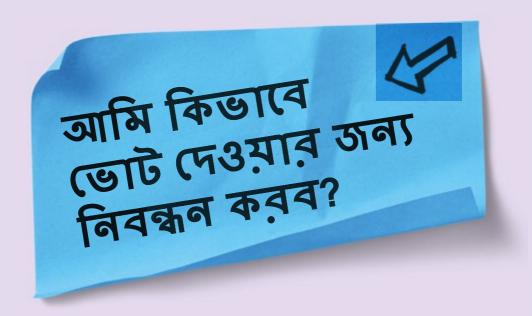


The Electoral Commission

বৃহস্পতিবার 4 মে 2023, ইংল্যান্ড জুড়ে স্থানীয় নির্বাচন অনুষ্ঠিত হচ্ছে।

এই নির্বাচনে, একটি ভোট কেন্দ্রে দিতে সক্ষম হওয়ার জন্য আপনাকে আইডি আনতে হবে।

এই বুকলেটটি ব্যাখ্যা করবে যে কোন ধরনের ফটো আইডি আপনি ভোট দেওয়ার জন্য ব্যবহার করতে পারেন। যদি আপনার প্রয়োজন হয়, এটি আরও ব্যাখ্যা করে যে কীভাবে একটি বিনামূল্যে ভোটার আইডি নখির জন্য আবেদন করতে হবে, যা ভোটার অথরিটি সাটিফিকেট নামে পরিচিত।



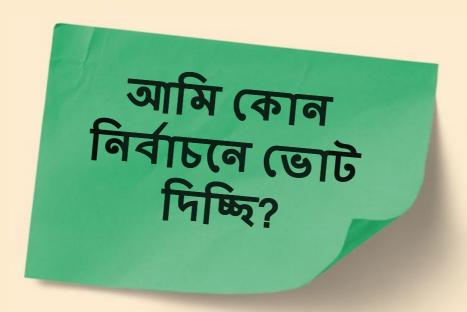


নির্বাচনে ভোট দেওয়ার জন্য, আপনাকে অবশ্যই **17 এপ্রিল 2023** সোমবার রাত 11.59 টার মধ্যে ভোট দেওয়ার জন্য নিবন্ধিত হতে হবে।

আপনি যদি কখনও নিবন্ধন না করে থাকেন, সম্প্রতি অন্য ঠিকানায় চলে যান বা আপনার নাম পরিবর্তন করে থাকেন, তাহলে অনলাইনে ভোট দিতে www.gov.uk/register-to-vote –এ নিবন্ধন করুন। আপনি একটি কাগজের আবেদনপত্র পূরণ করার মাধ্যমে আবেদন করতে পারেন।

ভোট দেওয়ার জন্য নিবন্ধন করতে আপনার সাহায্যের প্রয়োজন হলে বা একটি আবেদনপত্রের অনুরোধ করতে চাইলে আপনার স্থানীয় কাউন্সিলের সাথে যোগাযোগ করুন।

আপনার স্থানীয় কাউন্সিলের যোগাযোগের বিশদ জানতে electoralcommission.org.uk/voter – এ যান বা আমাদের হেল্পলাইন 0800 328 0280 – এ কল করুন।



শ্বানীয় পরিষদ, মেয়র এবং প্যারিশ নির্বাচন সহ **বৃহস্পতিবার 4 মে 2023** তারিখে ইংল্যান্ডের 230 টি কাউন্সিল জুড়ে শ্বানীয় নির্বাচন অনুষ্ঠিত হচ্ছে।



আপনার এলাকায় নির্বাচন হচ্ছে কিনা তা জানতে electoralcommission.org.uk/voterID -এ যান।



অথবা আমাদের হেল্পলাইন 0800 328 0280-এ কল করুন।

আমি ভোট দেওয়ার জন্য কোন ফর্মের আইডি ব্যবহার করতে পারি?

আপনাকে শুধুমাত্র একটি আইডি দেখাতে হবে, তবে এটি আসল সংস্করণ হতে হবে এবং ফটোকপি ন্য।

আপনি একটি ভোটকেন্দ্রে ভোট দিতে সক্ষম হওয়ার জন্য ফটো আইডির নিম্নলিখিত গৃহীত ফর্মগুলির খেকোনো একটি ব্যবহার করতে পারেন।



আন্তর্জাতিক ভ্রমণ

পাসপোর্ট



श्वानीय प्रमण

কিছু রেয়াতমূলক ভ্রমণ কার্ড



ড্রাইভিং এবং পার্কিং

- ভাইভিং লাইসেন্স (অস্থায়ী লাইসেন্স সহ)
- নীল ব্যাজ



অন্যান্য সূবকার জারি নথি

- বায়োমেট্রিক
 অভিবাসন নথি
- প্রতিরক্ষা
 পরিচয়পত্র
- জাতীয় পরিচয়পত্র



ব্যুসের প্রমাণ

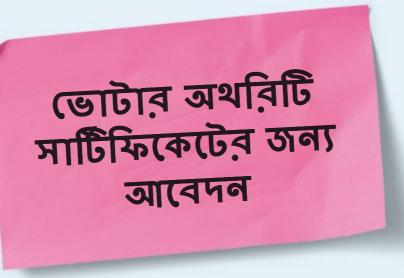
পাস মার্ক সহ পরিচ্মপত্র (ব্য়সের প্রমাণ স্ক্রিম) যদি আপনার কাছে গৃহীত ফটো আইডির একটি ফর্ম থাকে যা পুরোনো হয়ে গেছে, তাহলে আপনি এখনও এটিকে আপনার মতো দেখতে একটি ভোট কেন্দ্রে ভোট দেওয়ার জন্য ব্যবহার করতে পারেন।

যদি আপনার কাছে ইতিমধ্যেই ফটো আইডির একটি স্বীকৃত ফর্ম না থাকে, বা আপনি নিশ্চিত না হন যে আপনার ফটো আইডি এখনও আপনার মতো দেখাচ্ছে, আপনি একটি বিনামূল্যে ভোটার আইডি নখির জন্য আবেদন করতে পারেন, যা ভোটার অথরিটি সাটিফিকেট নামে পরিচিত।

ভোটার অথরিটি সার্টিফিকেটের জন্য আবেদন করার আগে আপনাকে দেওয়ার জন্য নিবন্ধিত হতে হবে। যথন আপনি ভোট দেওয়ার জন্য নিবন্ধন করবেন, তথন আপনাকে জিজ্ঞাসা করা হবে আপনার ফটো আইডি আছে কিনা বা আপনি ভোটার অথরিটি সার্টিফিকেটের জন্য আবেদন করতে চান কিনা।







25

নির্বাচনে ব্যবহারের জন্য ভোটার অথরিটি সার্টিফিকেটের জন্য আবেদন করার সময়সীমা হল **মঙ্গলবার 25 এপ্রিল বিকাল 5টা**, কিন্ধু আপনার স্থানীয় কাউন্সিল আপনার সাথে কোনো বিশদ বিবরণ চেক করার প্রয়োজন হলে আপনাকে যত তাড়াতাড়ি সম্ভব আবেদন করতে হবে।



আপনি https://voter-authority-certificate.service.gov.uk -এ অনলাইনে ভোটার কর্তৃপক্ষের শংসাপত্রের জন্য আবেদন করতে পারেন

আপনি একটি কাগজের আবেদনপত্র পূরণ করে আপনার স্থানীয় কাউন্সিলে পাঠিয়েও আবেদন করতে পারেন। আপনি আপনার স্থানীয় কাউন্সিল অফিসে ব্যক্তিগতভাবে আবেদন করতে সক্ষম হতে পারেন।

ভোটার অথরিটি সার্টিফিকেটের জন্য আবেদন করতে আপনার কোনো সাহায্যের প্রয়োজন হলে বা একটি আবেদনপত্রের অনুরোধ করতে চাইলে, আপনার স্থানীয় কাউন্সিলের সাথে যোগাযোগ করুন। ভাদের যোগাযোগের বিশদ জানতে electoralcommission.org.uk/voter – এ যান বা আমাদের হেল্পলাইন 0800 328 0280 এ কল করুন।

আমি যথন ভোটার অথরিটি সাটিফিকেটের জন্য আবেদন করব তথন আমাকে কী তথ্য দিতে হবে?

ভোটার অথরিটি সার্টিফিকেটের জন্য আবেদন করার সম্ম, আপনাকে প্রদান করতে হবে আপনার

• নাম

- জন্ম তার্বিথ
- ঠিকানা
- ন্যাশনাল ইনস্যুবেন্স নম্বর

আপনি যদি আপনার ন্যাশনাল ইন্স্যুরেন্স নম্বর না জানেন, বা আপনার কাছে না থাকে, আপনি সেটার জন্য এখনও আবেদন করতে পারেন। আপনার কাউন্সিল আপনার পরিচয়ের বিকল্প প্রমাণের জন্য আপনার সাথে যোগাযোগ করবে।

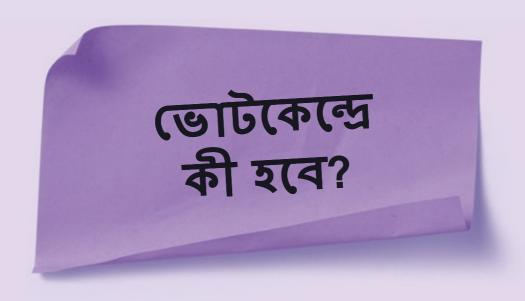
আপনাকে আপনার আবেদনের সাথে একটি ছবিও জমা দিতে হবে। ছবির প্রয়োজনীয়তা একটি পাসপোর্ট ছবির প্রয়োজনীয়তার অনুরূপ।



electoralcommission.org.uk/voterID-এ প্রয়োজনীয়তা সম্পর্কে আরও জানুন



অথবা আমাদের হেল্পলাইন 0800 328 0280-এ কল করুন।



আপনি যথন ভোটকেন্দ্রে পৌঁছাবেন, তখন কর্মীদের একজন সদস্য:

- আপনাকে আপনার নাম এবং ঠিকানা জিজ্ঞাসা করবে যাতে তারা আপনাকে নির্বাচনী রেজিস্টারে থুঁজে পেতে পারে
- 2. আপনার ফটো আইডির জন্য জিজ্ঞাসা করা হবে এবং এটি গ্রহণযোগ্য কিনা তা পরীক্ষা করা হবে
- যদি আপনার আইডি গ্রহণযোগ্য হয়, তাহলে তারা আপনাকে আপনার
 ব্যালট পেপার দেবে এবং আপনাকে যখারীতি ভোটকেল্দ্রে এটি সম্পূর্ণ করতে
 নির্দেশ দেবে।

ভোটকেন্দ্র একটি ফাঁকা এলাকা থাকবে, তাই আপনি চাইলে ব্যক্তিগতভাবে আপনার ফটো আইডি দেখাতে পারেন। ভোট কেন্দ্রের উপর নির্ভর করে এটি একটি পৃথক রুম বা গোপনীয়তা স্ক্রীন দ্বারা পৃথক করা একটি এলাকা হতে পারে।

ভোটকেন্দ্রের কর্মীরা সাহায্যের জন্য আছেন। আপনার যদি কোনো সময়ে সাহায্যের প্রয়োজন হয়, শুধু জিজ্ঞাসা করুন।

ডাক্যোগের মাধ্যমে ভোট

ডাকযোগের মাধ্যমে ভোট দেওয়ার জন্য আপনাকে ফটো আইডি দিতে হবে না। ভোট দেওমার অন্য আর অন্য কোনো উপাম আছে কি?



ডাকযোগের মাধ্যমে ভোট দেওয়ার আবেদনের জন্য, আপনাকে একটি পোস্টাল ভোটের আবেদন ফর্ম পূরণ করতে হবে এবং নিশ্চিত করতে হবে যে এটি আপনার স্থানীয় কাউন্সিলের কাছে 18 এপ্রিল 2023 মঙ্গলবার বিকেল 5 টার মধ্যে পৌঁছেছে।

আপনি ডাকযোগের মাধ্যমে আপনার ব্যালট পেপার পাবেন। আপনার ব্যালট পেপার সম্পূর্ণ করুন এবং ফেরত দিন, নিশ্চিত করুন যে সেটি আপনার স্থানীয় কাউন্সিলে 4 মে বৃহস্পতিবার রাত 10 টার মধ্যে পৌঁছানোর জন্য যথেষ্ট সময় আছে। আপনি যদি আপনার পোস্টাল ভোটের প্যাকটি সময়মতো পোস্ট করতে না পারেন, তাহলে আপনি এটি আপনার ভোটকেন্দ্রে বা ভোটের দিন আপনার স্থানীয় কাউন্সিল অফিসে নিয়ে যেতে পারেন।

প্রক্সি দাবা ভোট দেওয়া

(আপনার বিশ্বাসযোগ্য কাউকে আপনার পক্ষে ভোট দেওয়ার অনুমতি দেওয়া)

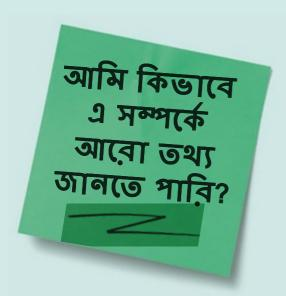


প্রক্সি দ্বারা ভোট দেওয়ার জন্য আবেদন করতে, একটি আবেদনপত্র পূরণ করুন এবং তা **25 এপ্রিল 2023 মঙ্গলবার বিকেল 5 টার** মধ্যে পৌঁছানোর জন্য আপনার স্থানীয় কাউন্সিলে পাঠান।

আপনি যাকে আপনার পক্ষে ভোট দেওয়ার জন্য নির্বাচন করেছেন তাকে দেওয়ার জন্য আপনার ভোট কেন্দ্রে যেতে হবে এবং আপনাকে ভোট দিতে সক্ষম হওয়ার জন্য তাদের নিজস্ব ফটো আইডি দেখাতে হবে। আপনার পক্ষে ভোট দেওয়ার সময় তাদের আপনার আইডি দেখাতে হবে না।

জরুরী পরিস্থিতিতে যেখানে আপনি ব্যক্তিগতভাবে ভোট কেন্দ্রে যেতে পারবেন না, আপনি **4 মে বৃহস্পতিবার বিকেল 5টা** পর্যন্ত জরুরি প্রক্সির জন্য আবেদন করতে পারেন।

আরও তখ্যের জন্য বা একটি পোস্টাল বা প্রক্সি আবেদনপত্র পেতে, electoralcommission.org.uk/voter – এ যান বা আমাদের হেল্পলাইন 0800 328 028 এ কল করুন।



আপনার যদি কোনো প্রশ্ন থাকে বা অ্যাক্সেস্যোগ্য ফরম্যাটে এই তথ্যটি পেতে চান, তাহলে electoralcommission. org.uk/voterID-এ যান, 0800 328 028-এ আমাদের হেল্পলাইনে কল করুন অথবা নিচের QR কোড স্ক্যান করুন।



এই বুকলেটটি নির্বাচন কমিশন তৈরি করেছে।

নির্বাচন কমিশন হল একটি স্বাধীন সংস্থা যা নির্বাচনের তত্বাবধান করে এবং যুক্তরাজ্যের রাজনৈতিক অর্থ নিয়ন্ত্রণ করে। আমরা গণতান্ত্রিক প্রক্রিয়ার প্রতি জনগণের আস্থা বাড়াতে এবং এর অথগুতা নিশ্চিত করতে কাজ করি।

আমাদেরকে ফলো করুন



@ElectoralCommUK

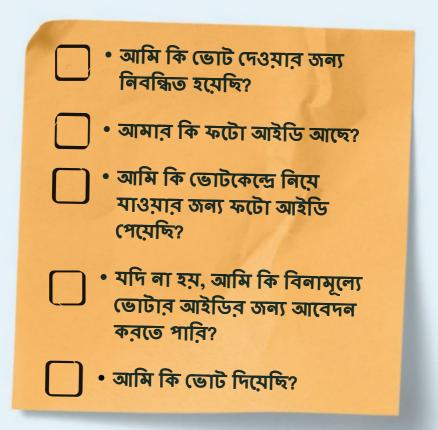


facebook.com/ElectoralCommissionUK



@ElectoralCommissionUK

The Electoral Commission



2023 সালের স্থানীয় নির্বাচনে ভোট দেওয়ার জন্য নিবন্ধনের সময়সীমা **17 এপ্রিল** বাত 11.59 টা। 2023 সালের স্থানীয় নির্বাচনের জন্য ভোটার অথরিটি সাটিফিকেটের জন্য আবেদন করার সময়সীমা **25 এপ্রিল** মঙ্গলবার বিকেল 5টা।

আরও তথ্যের জন্য electoralcommission.org.uk/voterID দেখুন বা 0800 328 028 নম্বরে কল করুন:

- ভোট দেওয়ার জন্য নিবন্ধন করা
- ভোট দেওয়ার সময় কোন আইডি গ্রহণ করা হবে
- বিনামূল্যে ভোটার আইডির জন্য কীভাবে আবেদন করবেন